








SCHUKO-Steckdose 16 A 250 V~ mit Shutter, ohne Befestigungskrallen Steckklemmen



Spezifikation	Bestell-Nr.	VE	EUR/Stück o. MWSt.	PS	EAN
 Cremeweiß glänzend	2755 01	10	9,80	01	4010337057611
 Reinweiß glänzend	2755 03	10	9,80	01	4010337057628
 Reinweiß seidenmatt	2755 27	10/100	9,80	01	4010337057642
 Anthrazit	2755 28	10/100	10,96	11	4010337057659
 Farbe Alu	2755 26	10	15,17	11	4010337057635
 Schwarz matt	2755 005	10/100	15,17	11	4010337037668
 Grau matt	2755 015	1	15,17	11	4010337085300

Technische Daten

Einbautiefe	
- neue Generation:	29 mm
Anschlussquerschnitt	
- für Leiter von:	1,5 mm ² bis 2,5 mm ²
Umgebungstemperatur	
- Shutter:	0 °C bis +45 °C

Hinweise

- Erhöhter Berührungsschutz (Safety Plus) gemäß DIN VDE 0620-1.
